BULLETIN D'INFORMATION
SOCIÉTÉ D'HORTICULTURE DE SAINTE-FOY

Vendredi, 25 mars 2022

Prochaines activités

Le 29 mars 2022 : Pelouses, jardin et aménagement..., par Serge Fortier

Quelle force donne aux végétaux leur autonomie en nourriture et en eau ? Quelle loi influence la croissance des mauvaises herbes ? Pourquoi une plante subit-elle une attaque de pucerons, mais pas l'autre à côté d'elle ?

Le 5 avril 2022 : Les orchidées tropicales, par Diane Beattie



Nous connaissons l'orchidée Phalaenopsis. Faites la découverte de plusieurs autres genres botaniques et d'hybrides populaires ainsi que les soins culturaux à leur apporter.

Activités récentes : Le meilleur des courges..... p.3
Conseil de saison : Taille printanière des arbustes feuillus..... p.3
Cours d'aménagement paysager..... p.6
Conférences et activités des autres Sociétés..... p.7

Nous vous invitons à ces conférences qui auront lieu à 19 h 30, au Centre de glaces Intact Assurances, au local 124. Profitez de cette soirée pour visiter le local de culture nouvellement aménagé.
Activité gratuite pour les membres et 8 $ pour les non-membres.

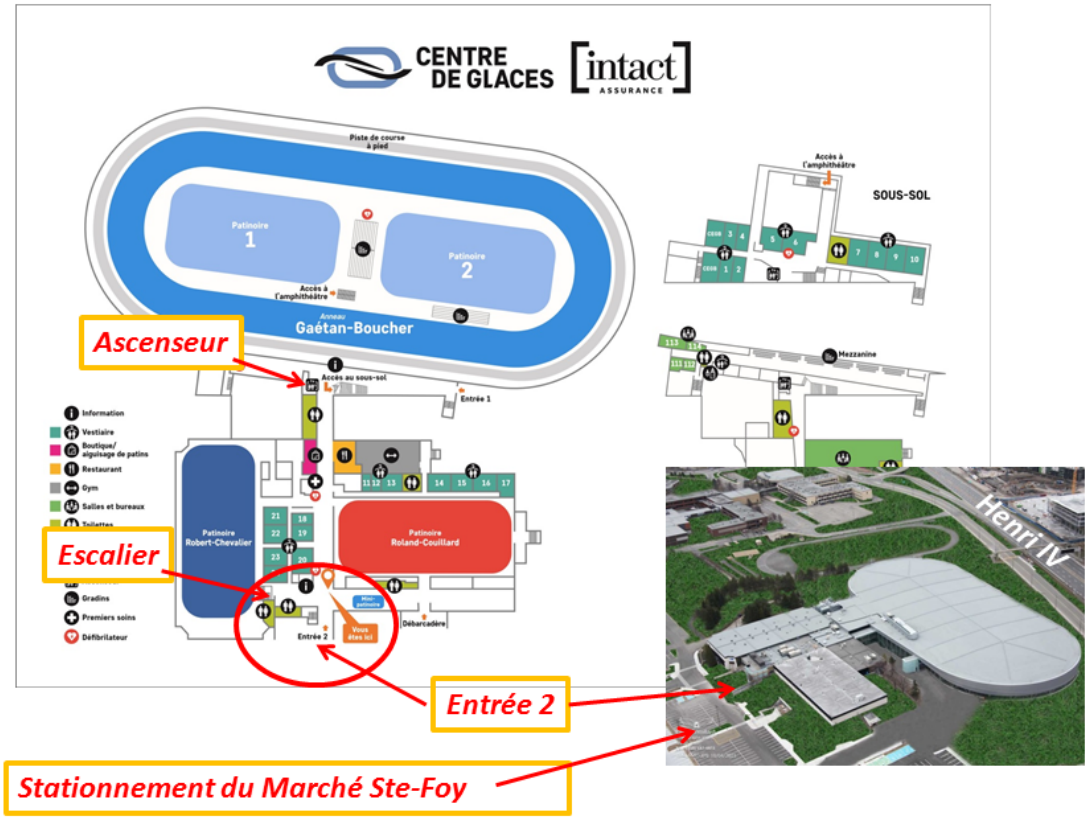

Du côté du stationnement, la porte d'accès est dorénavant la porte 2 qui est au bas de la pente.
Veuillez noter que l'accès au 2e par l'escalier extérieur n'est plus disponible.
Une fois les portes automatiques passées, dirigez-vous vers le 2e étage.

1- Par l'escalier : **à gauche dès l'entrée**. Une fois en haut, il y aura la table d'accueil.
Le numéro du local des conférences est le 124.

2- Par l'ascenseur : se rendre jusqu'au bout du corridor, vers l'anneau Gaétan Boucher pour accéder à l'ascenseur. Une fois au 2e étage, revenir dans le corridor vers le stationnement pour se rendre au local 124.

Activités récentes

Le 22 mars 2022 : Le meilleur des courges, par Pascale Coutu et Pierre Tremblay de La Courgerie

S'il y a un mot pour résumer cette belle conférence, c'est « passion », la passion d'un couple pour son entreprise. Madame Coutu et son conjoint Pierre ont donné de très nombreux conseils sur la culture des courges, tant du point de vue des besoins de la plante pour une croissance exempte de maladies, que du contrôle des insectes. Leurs activités sont nombreuses : visite des champs à l'automne, produits gourmands, livres de recette.
Je vous invite à consulter leur site pour avoir une idée de l'étendue de toutes les activités offertes à La Courgerie de Sainte-Élisabeth : https://lacourgerie.com/

Conseil de saison par Réal Dumoulin

C'est le temps de la taille printanière des arbustes feuillus

Il est reconnu que c'est en mars qu'on peut commencer la taille des arbustes lorsque c'est possible de les atteindre dans la neige. Il faudra attendre jusqu'en avril pour ceux qui se trouvent ensevelis ou difficiles à atteindre. Toutefois, il faut bien faire attention de ne tailler que ceux qui ne font pas leur boutons l'année précédente, car on perdrait alors la floraison de l'année.

Ce sont les arbustes fleurissant sur le bois de l'année (nouvelle pousse de bois) qui devraient être taillés tôt au printemps afin de maximiser leur floraison. Il s'agit généralement de végétaux à floraison estivale, tels que l'hydrangée arborescente, la potentille, la spirée du Japon, etc.

Les arbustes fleurissant sur le bois de l'année précédente (vieux bois) devraient être taillés immédiatement après leur floraison. La plupart de ces arbustes fleurissent au printemps tels le forsythia, le seringat, le lilas, la spirée de Van Houtte, etc.

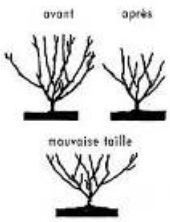

Les arbustes ne requièrent généralement pas de taille de formation. Deux types de taille s'appliquent à cette catégorie de végétaux : la taille d'entretien et la taille de rajeunissement. Cependant, les tiges

mortes, malades, brisées ou endommagées doivent cependant être supprimées dès que leur présence est constatée. Les gourmands et les rejets peuvent être taillés en tout temps. Le début du printemps, avant le débourrement, est également un moment propice pour rajeunir les vieux arbustes. Selon les espèces, la taille de rajeunissement peut s'échelonner sur plusieurs années (rajeunissement progressif) ou être sévère (recépage).

Peu importe le type de taille effectué, il est important de tailler par temps sec, d'utiliser un outil de coupe bien aiguisé et de nettoyer la lame avec de l'alcool à friction (idéalement entre chaque coupe) afin d'éviter toute contamination.

La taille d'entretien

Cette taille vise uniquement à garder les végétaux arbustifs en bonne santé. Voici ce qu'il faut faire à cet effet :

- supprimer les tiges mortes, brisées, endommagées ou qui semblent malades ;
- éliminer les tiges qui poussent vers l'intérieur de l'arbuste, car elles vont nuire à la santé de l'arbuste en ombrageant l'intérieur ;
- couper les tiges faibles ou mal dirigées, notamment qui s'entrecroisent ;
- raccourcir les tiges qui dépassent de beaucoup les autres afin de lui donner une forme plus naturelle ;
- éliminer les rejets et les gourmands.

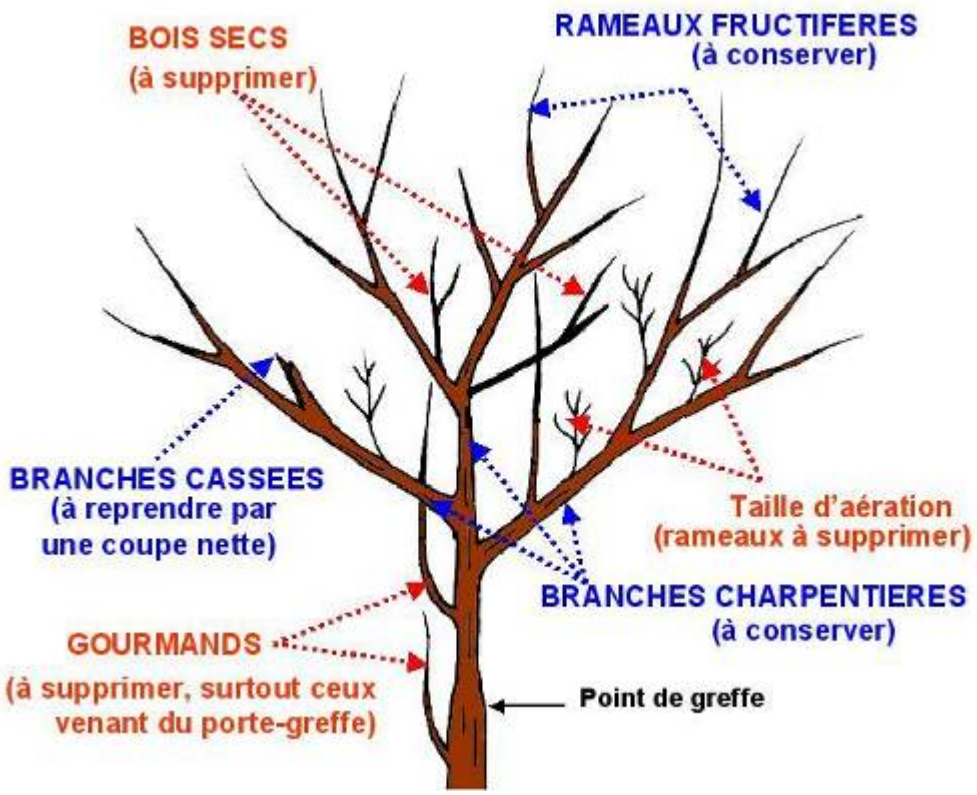

La taille de rajeunissement

En vieillissant, la plupart des arbustes ont tendance à se dégarnir de la base ou, au contraire, à s'encombrer d'une profusion de tiges de moins en moins florifères. Il est possible de préserver leur vigueur ou de leur redonner un air de jeunesse en pratiquant une taille de rajeunissement. Cette taille stimule le développement de jeunes pousses qui viendront remplacer les tiges vieillies.

La taille de rajeunissement peut être graduelle (rajeunissement progressif) ou sévère (recépage).

Rajeunissement progressif

Il s'agit d'éliminer graduellement les tiges les plus âgées, sans modifier radicalement la forme de l'arbuste. Dans le cas des arbustes ramifiés à la base, les vieilles tiges sont coupées près du sol ou à la première jeune ramification. Chez les arbustes avec un tronc, les tiges vieillies sont taillées à la jonction d'une ramification plus jeune ou à leur point d'insertion. Sur les espèces vigoureuses, notamment le caraganier de Sibérie, les chèvrefeuilles, les seringats et le physocarpe à feuilles d'obier, il est possible d'enlever 25 à 30 % du vieux bois chaque année.

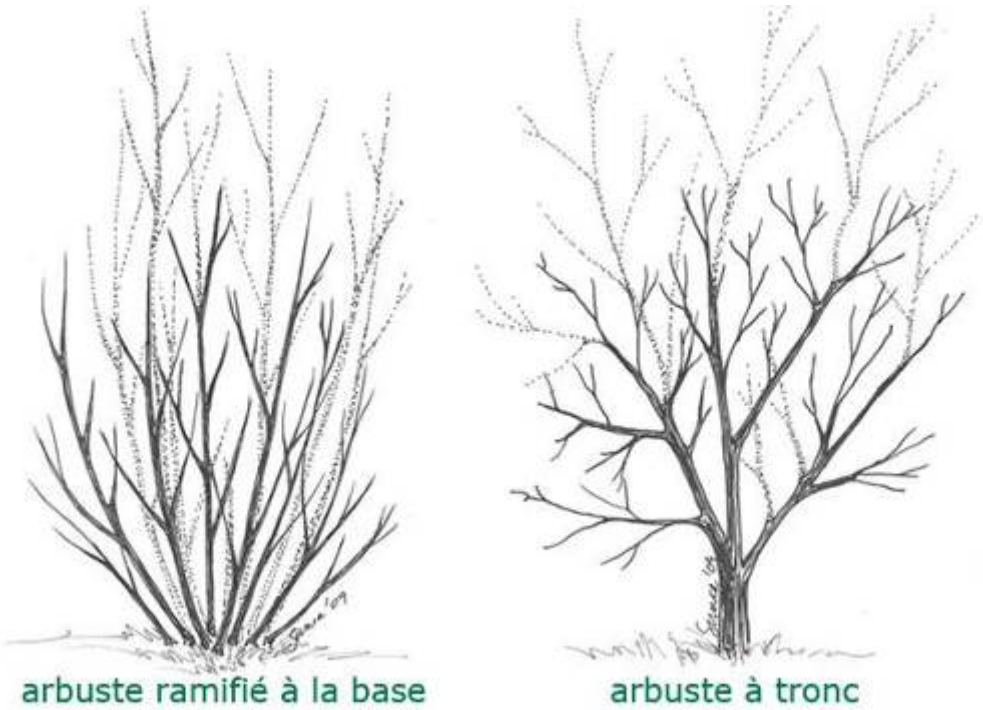

Recépage

Cette taille consiste à rabattre toutes les tiges à 10 ou 15 cm du sol. Elle est pratiquée sur les arbustes négligés depuis plusieurs années et sur les vieilles haies dégarnies à la base. Le recépage peut également être utilisé pour accentuer la coloration des arbustes à feuilles ou à tiges colorées, tels que les saules et les cornouillers stolonifères ainsi que pour uniformiser la floraison de certains végétaux qui fleurissent sur le bois de l'année, comme l'hydrangée arborescente 'Annabelle'. Dans ces cas, la taille peut être effectuée tous les ans ou tous les deux ou trois ans.

Il est recommandé de fertiliser les arbustes avec du compost ou des engrais naturels suite à un recépage.

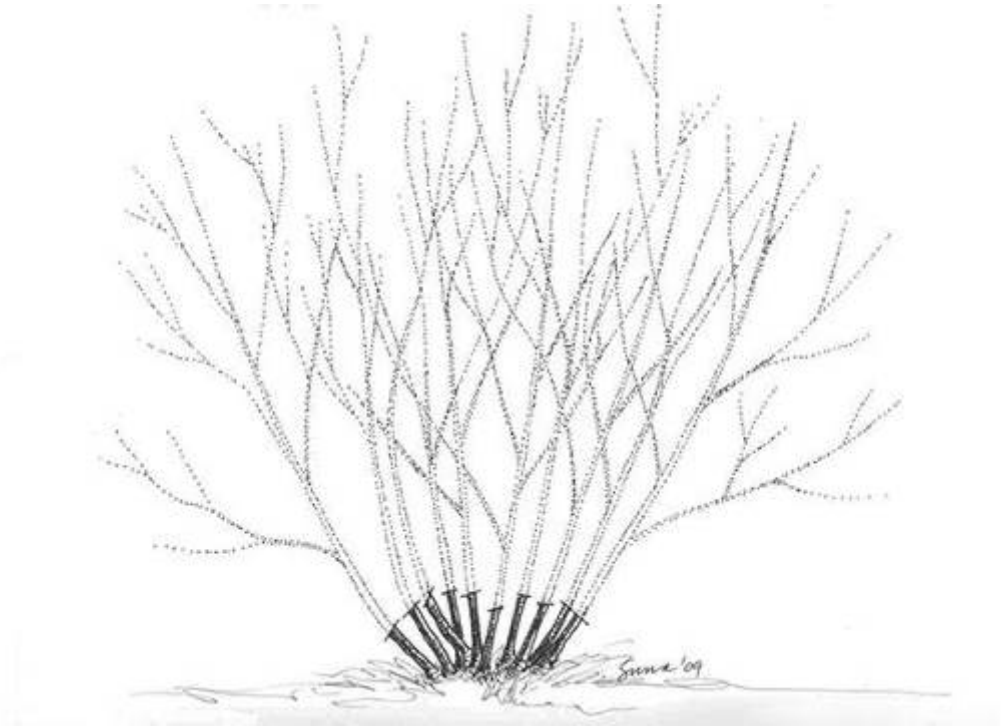

Attention ! Ce ne sont pas tous les arbustes qui peuvent être recépés. Il faut bien se renseigner sur les arbustes avant de procéder.

Cours d'aménagement paysager, par Yvon Trudeau

Objectif du cours : *Viser à concevoir un plan*

Le participant verra à :

- Analyser des données
- Produire un croquis à main levée
- Tracer le relevé de terrain et des structures existantes à échelle réduite.
- Organiser les espaces accompagnant le plan
- Dessiner les formes des infrastructures et des zones de circulation
- Dessiner les plates-bandes
- Dessiner les végétaux
- Estimer le coût des végétaux et des matériaux nécessaires à la plantation

SOCIÉTÉ D'HORTICULTURE DE SAINTE-FOY

COURS AMÉNAGEMENT PAYSAGER 2022

AVEC M. YVON TRUDEAU, HORTICULTEUR

Cette formation d'une durée de six semaines à raison d'un soir par semaine s'adresse à toute personne qui désire réaliser elle-même son plan d'aménagement paysager.

QUAND

Les **mercredis**
du **20 avril au 25 mai 2022**
de 19h à 22h

OÙ

Local 124
Centre de glaces Intact Assurance
999, ave de Rochebelle
Québec QC G1V 0J6

COÛT*

Membre : 125 $
Non-membre : 150 $
Couple membre : 220 $
Couple non-membre : 260 $

INFORMATIONS ET INSCRIPTION

Mme France Doyon
Téléphone : 418 658-9844
Courriel : fradoyon@hotmail.com

Un rabais de 25 $ sera appliqué sur la carte de membre 2022-2023 pour les participants.
(35 $ pour les couples)

Conférences et ateliers des autres sociétés d'horticulture et partenaires

Société d'horticulture de Beauport

Mercredi 13 avril 2022 : Les plantes comestibles, par François Grenier

Avec la tendance du jardin à la table, venez apprendre comment utiliser des plantes décoratives comme mets et épater la galerie. Conseils et trucs pour l'utilisation, la récolte et la conservation, recettes.

Cette rencontre aura lieu au centre municipal MGR-Laval, au 35 rue du Couvent (voisin de l'église de la Nativité de Beauport). La rencontre se tiendra à 19 h 30, accueil à partir de 19 h. L'admission est gratuite pour tous.
Pour renseignements, Christine Arbour 581-988-2556

Société d'horticulture de Québec

Mardi 5 avril 2022 : Les huit principes naturels pour cultiver sans effort (pelouse, jardins et aménagements), les trucs de M. Serge Fortier

Correction : À partir de mercredi 20 avril 2022, pour 6 mercredis consécutifs : Cours Aménager votre paysage, avec Alain Lorange, architecte-paysagiste
Coûts : Membre 125 $ pour les membres, 150 $ non-membres
Couple 220 $ pour les membres, 255 $ couple non-membre.
Information et inscription : Mme Jeannine Bourque au 418 524-4300

Bienvenue à nos conférences**.** Ouvertes à tous, elles sont présentées les premiers mardis du mois (sauf exception). La conférence débute à 19 h 30. Coût : gratuit pour les membres, 6 $ non-membre. Les réunions ont lieu au Centre communautaire Marchand 2740, 2e Avenue Est, Québec.

Société d'horticulture de Saint-Nicolas

Mercredi 13 avril 2022 : Vivaces à floraisons prolongées. Jardin à floraisons continues.
Conférencier : Roch Giguère

Nos conférences sont présentées à 19 h 30 au Complexe aquatique multifonctionnel, 1065, Route des Rivières, Lévis, (Secteur Saint-Nicolas). Il est préférable de réserver.
Coût : Non-membre : 7 $ par conférence
Étudiants et membre d'une autre société d'horticulture: 5 $ par conférence
15 $ pour devenir membre pour les trois dernières conférences de la saison.
Pour renseignements : shestnicolas@gmail.com ou 418 831-4837
Site Web : https://shorticulture.wixsite.com

ATELIERS de compositions florales de la boutique Vertige fleurs

Vendredi 1er Avril 2 places par groupe	MÉTAL, BOIS ET FLEURS -2- Création d'une composition florale inspirée des plus grands designers! À la portée de tous, la haute couture du monde des fleurs chez Vertige fleurs.
Vendredi 8 Avril 3 places par groupe	Montage d'un JARDIN DE BULBES Tulipes, jonquilles, muscaris, crocus sont au rendez-vous, pour faire venir le PRINTEMPS à vous!
Vendredi 29 Avril 3 places par groupe	BOUQUET dans un vase recyclable Comment choisir la fleur et la mettre en valeur selon sa forme, sa couleur et l'associer dans une composition florale qui embellira votre table ou bureau.

Les places étant limitées, inscrivez-vous sans tarder.

Pour tout renseignement, n'hésitez pas à nous contacter au 418 656-0947.
Nous sommes situés au 2900 Chemin St-Louis (coin route de l'Église)

vertigefleurs.com

Instagram : @vertigefleurs.quebec

Rédaction et révision linguistique : Réal Dumoulin et Suzanne Gingras